BME | ÉPÍTÉSZMÉRNÖKI KAR

KARI KÖLTSÉGVETÉS '25.

Összeállította:
Dr. Strommer László
dékáni megbízott

Budapest, 2025. június

I. Kari gazdálkodási környezet

A BME karai, és különösen az Építészmérnöki Kar (ÉPK) számára a legfontosabb bevételi forrás az állami finanszírozás, melynek karokra történő allokálását normál esetben az egyetemi költségvetés tartalmazza. A 2025-ös évben azonban a fenntartóváltás körüli bizonytalanság miatt egyelőre nincs elfogadott egyetemi költségvetés, és elfogadásának időpontja sem ismert.
Az egyetemi vezetés ugyanakkor elkészítette a karok közötti forrásallokáció szokásos táblázatait, és kezességet vállalt azért, hogy a karok megkapják az annak keretében nekik osztott kereteket. E remélhetőleg végleges sarokszámok alapján elkészülhetnek a kari költségvetések – azok kari elfogadása pedig tisztább helyzetet teremt a tanszékek gazdálkodását illetően.

A) KARI FŐÖSSZEG

Az állami finanszírozás karokra történő allokálásának szabályai és számai a rektori vezetés és a karok egyeztetése révén alakultak ki.

(1) A karok között szétosztott ún. kari főösszeg ’25-ben 10 Mrd lett. ▷ ÉPK: 976M
   – Az allokációs modell fontos eleme, hogy az egyes karok részaránya csak bizonyos határokon belül (idén ±3%-os sávban) mozdulhat el. Az ÉPK (az utóbbi évekhez hasonlóan) a felső csillapítási határon mozgott, a maximumtól kevesebb mint egymillióval elmaradva.

(2) A kari főösszeg ’24-ben 9 Mrd volt – ám a látszólag milliárdos növekmény (ÉPK: +125M) jelentős része virtuális, ugyanis a karokra kirótt egyetemi elvonás is növekedett.
   – Hosszabb szünet után újra szerepet kapott a területköltség (ÉPK: kb. −128M), illetve a tervek szerint minden bér, járulék, és dologi jellegű kiadás után 5% hozzájárulást kell fizetni az egyetem felé (ÉPK: kb. −100M) – megszűnik ugyanakkor a korábbi bevételarányos hozzájárulás, alias ÁMKH.

B) STIPENDIUM HUNGARICUM PROGRAM

Az egyik legjelentősebb egyetemi szinten kezelt kari bevétel a Stipendium Hungaricum (SH) Program, illetve a Keresztény Ösztöndíj Program oktatási kerete.

(3) Az SH keret sajnos évek óta váratlan kilengéseket produkál, így a kapott tervszámokat némi távolságtartással érdemes kezelni. ▷ ÉPK: 142M

C) BÉRTÁMOGATÁS

A fenntartóváltás eminens indoka volt a BME kivérzett anyagi helyzetének remélhető javulása. Az átalakítás támogatottságának megteremtése érdekében a rektori program hangsúlyos eleme volt egy BME-szintű magasabb bérminimum meghatározása (*1.ábra*).

(4) A bértámogatás kari keretei az egyes munkatársakra érvényes korábbi és új bérminimum különbözetének kari szintű összegzése révén álltak elő. ▷ ÉPK: 379M

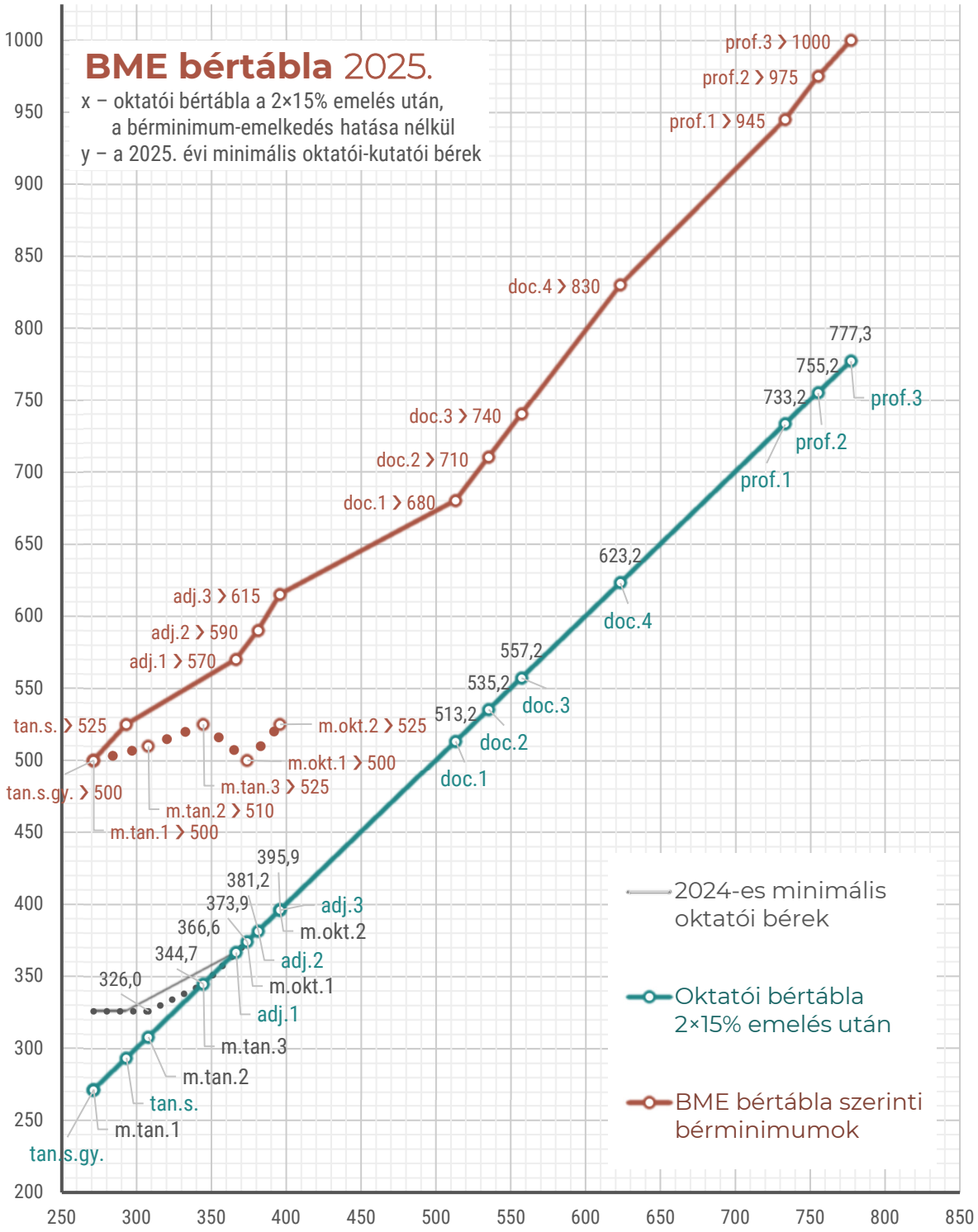

1.ábra Adott oktatói-kutatói beosztáshoz tartozó minimális bérek változása a BME-n. [·SL / *BME* 2025.]

D) KARI KERETEK

Sajnálatos módon az ÉPK kevés olyan bevétellel rendelkezik, mely direktben a karra folyik be – és e bevételek zöme is az oktatással kapcsolatos.

(5) Az angol és magyar nyelvű reguláris oktatás hallgatói önköltségi díjaiból származó bevétel várhatóan most is 200 M körül alakul.

(6) A tanszéki szinten szervezett és kezelt szakirányú továbbképzések, és a rajzi előkészítő kereteit a tanszéki tervek alapján 149 M-ra becsültük.

(7) A tanszéki pályázati és egyéb bevételeket, azok összegzése alapján 97 M-ra terveztük.

II. Külső környezet

A kar szempontjából alapvető fontosságú egyfelől a jelentkezők számának és minőségének alakulása, másfelől a hallgatók életútjának követése.

E) JELENTKEZŐK, FELVETTEK, HALLGATÓK

A BME természettudományos, informatika, műszaki (TIM) alap- és osztatlan képzéseire bejutni magyar viszonylatban túlnyomórészt csak azoknak van esélyük, akik első helyen jelentkeznek, hiszen a többi intézményben jellemzően alacsonyabbak a ponthatárok.

- Az első helyes jelentkezéseket és a felvételi eredményeket összevetve látszik, hogy a 2024-es általános felvételi eljárásában az ÉPK alap- és osztatlan képzésén volt legmagasabb a ponthatár, egyben a legnagyobb a túljelentkezés – mind arányában, mind számszerűségében (*2.ábra*).

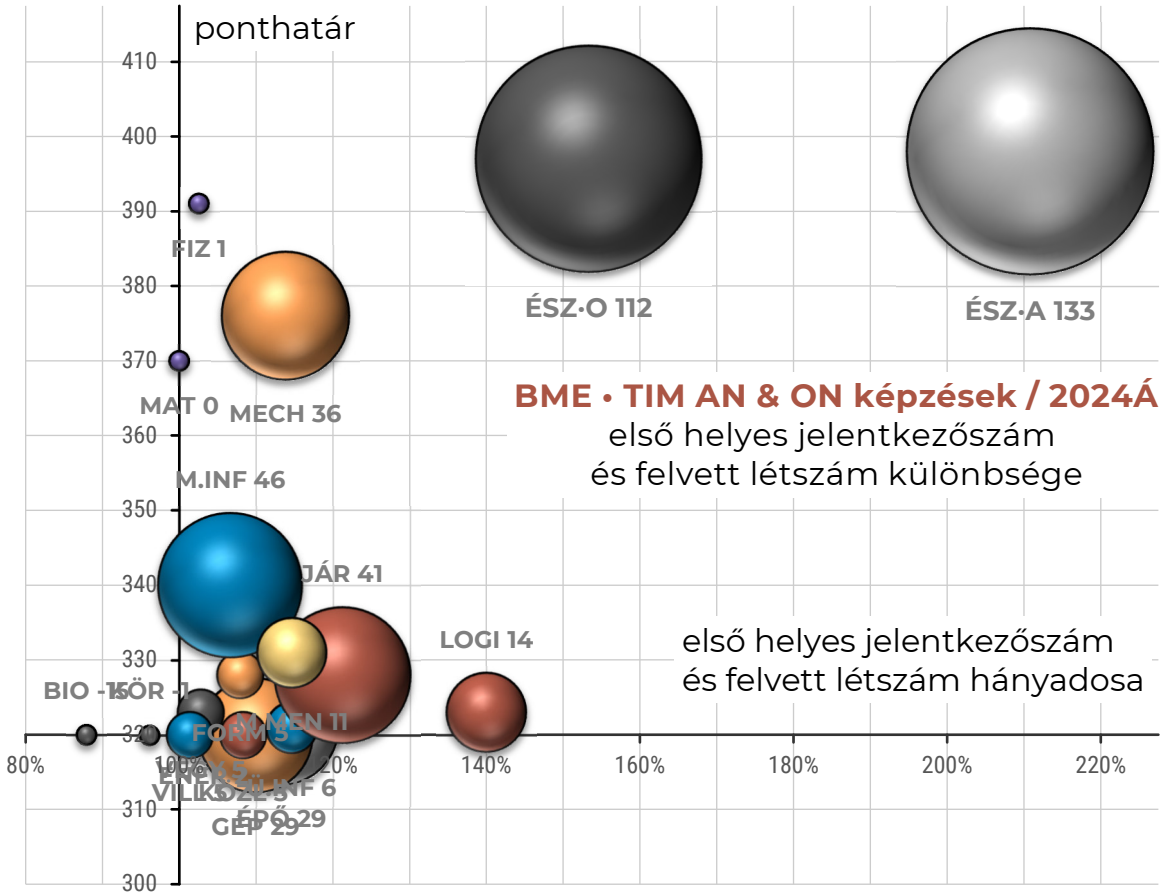

2.ábra A BME természettudományos, informatika, műszaki alap- és osztatlan képzéseire jelentkezők – első helyes jelentkezőszám és felvett létszám különbsége, hányadosa, és ponthatára. [·SL / *felvi* 2024.]

- Az első helyen jelentkezőket nézve (*3.ábra*)
  - évtizedes távlatban (2015/2025) az építészmérnöki alapképzésre jelentkezők száma 329%-ra, az építészmérnöki osztatlan képzésre jelentkezők száma 161%-ra nőtt – a mechatronika alapszak 117%, az építőmérnök 100%, a többi képzés 90% alatt maradt,
  - az ÉPK képzésein az utóbbi öt év átlagához viszonyítva is nőttek a jelentkezőszámok: *ÉSZ·A* 142%, *ÉSZ·O* 131%, *MAT* 131%, *FIZ* 129%, *MECH* 122%, *VILL* 117%, *KÖZ* 112%.

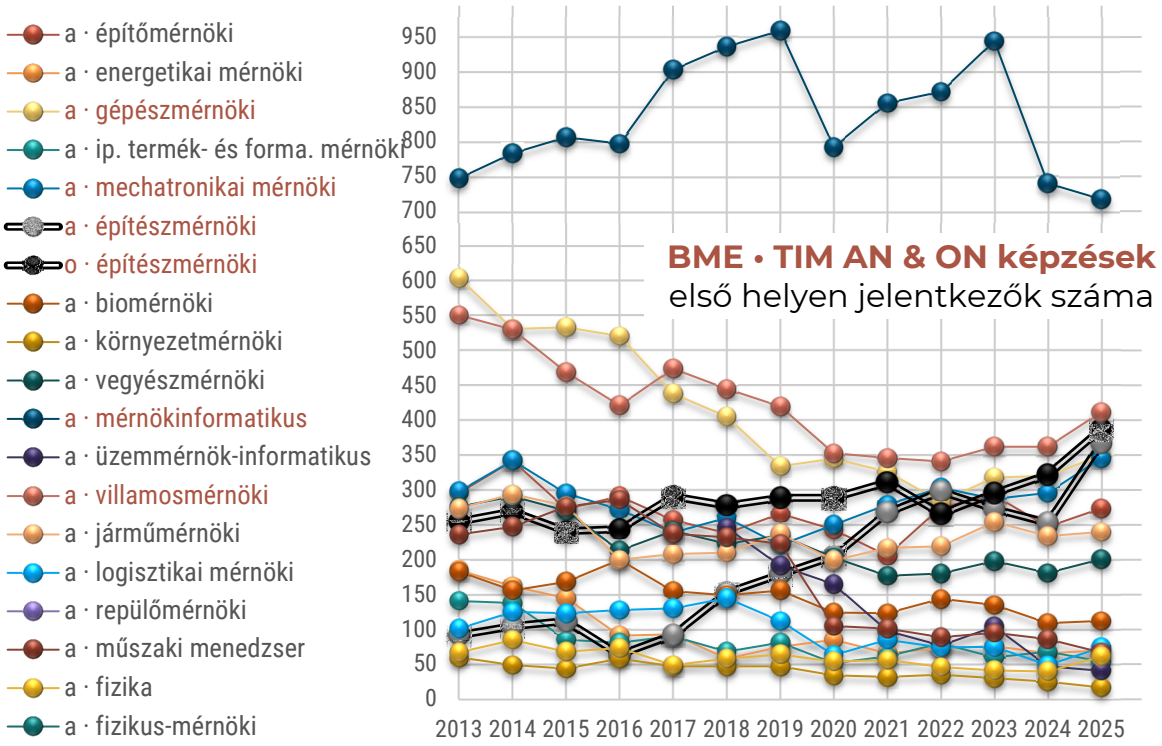

3.ábra A BME természettudományos, informatika, műszaki alap- és osztatlan képzéseire jelentkezők – első helyes jelentkezőszám alakulása. [·SL / *felvi* 2025.]

- A hallgatók jogviszonyának Neptun szerinti státusza alapján látható, hogy az életút szempontjából az alap- és osztatlan képzést együtt érdemes vizsgálni, mivel komoly mértékű az átjárás közöttük.

'08	'24	★ végzett		⚑ elment		☠ elbocsátott	
∑	**2777**	**2086**	***75,1%***	**372**	***13,4%***	**319**	***11,5%***
A	**423**	**187**		**134**		**102**	
AA	**143**	**114**		**9**		**20**	
AAA	**6**	**5**	*53,6%*	**–**	*25,0%*	**1**	*21,4%*
AAAA	**1**	**–**		**–**		**1**	
AOA	**7**	**5**		**2**		**–**	
OA	**127**	**92**		**18**		**17**	
OOA	**8**	**6**		**–**		**1**	
OOOA	**–**	**–**	*74,5%*	**–**	*12,4%*	**–**	*13,1%*
OAA	**9**	**8**		**–**		**1**	
OAA	**9**	**8**		**–**		**1**	
OAAA	**1**	**–**		**1**		**–**	
AO	**280**	**260**		**7**		**13**	
AAO	**2**	**2**	*81,3%*	**–**	*10,2%*	**–**	*8,6%*
AOO	**6**	**5**		**–**		**1**	
OAO	**3**	**2**		**–**		**1**	
OAAO	**1**	**1**		**–**		**–**	
O	**1699**	**1358**	*79,4%*	**197**	*11,1%*	**144**	*9,2%*
OO	**51**	**33**		**4**		**14**	
OOO	**2**	**–**		**–**		**2**	

1. táblázat A BME ÉPK alap-, és osztatlan képzésein végzett hallgatóinak életútja
A → alapképzés, O → osztatlan mesterképzés. [·SL / *LA.Neptun* 2025.]

- Az alapképzés szempontjából érdekes, hogy az elsőként az alapképzésre felvettek közül jóval többen végeztek osztatlan képzésen, mint mesterképzésen (A*O=288; A*M=112) – igaz, a kar korábban kifejezetten támogatta a szakirányválasztás előtti átpozícionálást.

- Az osztatlan mesterképzés szempontjából érdekes, hogy
  - az osztatlan képzésen kezdők (O*O) nagy többsége azt sikeresen el is végezte,
  - ám az alapképzésről átkerülők (A*O) még nagyobb hányada végzett sikeresen,
  - és az osztatlanról az alapképzésre váltók (O*A) is sikeresebbek, mint a végig az alap-képzésen maradók (A*A).
  - Figyelemre méltó az újrázók aránya is: 2010–2016-ban 9–16 rególya volt (átlag 11,6), addig 2017–2022-ben már 17–25 fő, ami 2023-ban 36 főre, 2024-ben 44 főre ugrott.
- A mesterképzés szempontjából érdekes, hogy a végzettek csaknem fele nem az ÉPK saját alap-képzéséről került ki (M, MM), ám ez végzésük kimenetelét nem sokban befolyásolta.

'08	'24	★ végzett		⚑ elment		☠ elbocsátott	
∑	**237**	**207**	***87,3%***	**14**	***5,9%***	**16**	***6,8%***
AM	**67**	**61**		**3**		**3**	
AAM	**43**	**41**		**1**		**1**	
AAAM	**–**	**–**	*92,0%*	**–**	*4,5%*	**–**	*3,6%*
AMM	**1**	**1**		**–**		**–**	
AOM	**–**	**–**		**–**		**–**	
AOAM	**1**	**–**		**1**		**–**	
OAM	**25**	**20**		**2**		**3**	
OAAM	**2**	**2**	*78,6%*	**–**	*10,7%*	**–**	*10,7%*
OM	**1**	**–**		**1**		**–**	
M	**95**	**80**	*84,5%*	**6**	*6,2%*	**9**	*9,3%*
MM	**2**	**2**		**–**		**–**	

2. táblázat A BME ÉPK mesterképzésein sikeresen vagy sikertelenül végzett hallgatóinak életútja.
A → alapképzés, O → osztatlan mesterképzés, M → kétszintű mesterképzés. [·SL / *LA.Neptun* 2025.]

F) PÉNZÜGYI HELYZET

Az utóbbi években az ÉPK pénzügyi helyzete erősen romlott –a karok közötti elosztásban helyzete relatíve javult (*4.ábra*), ám az elosztott keret nem tartott lépést az inflációval.

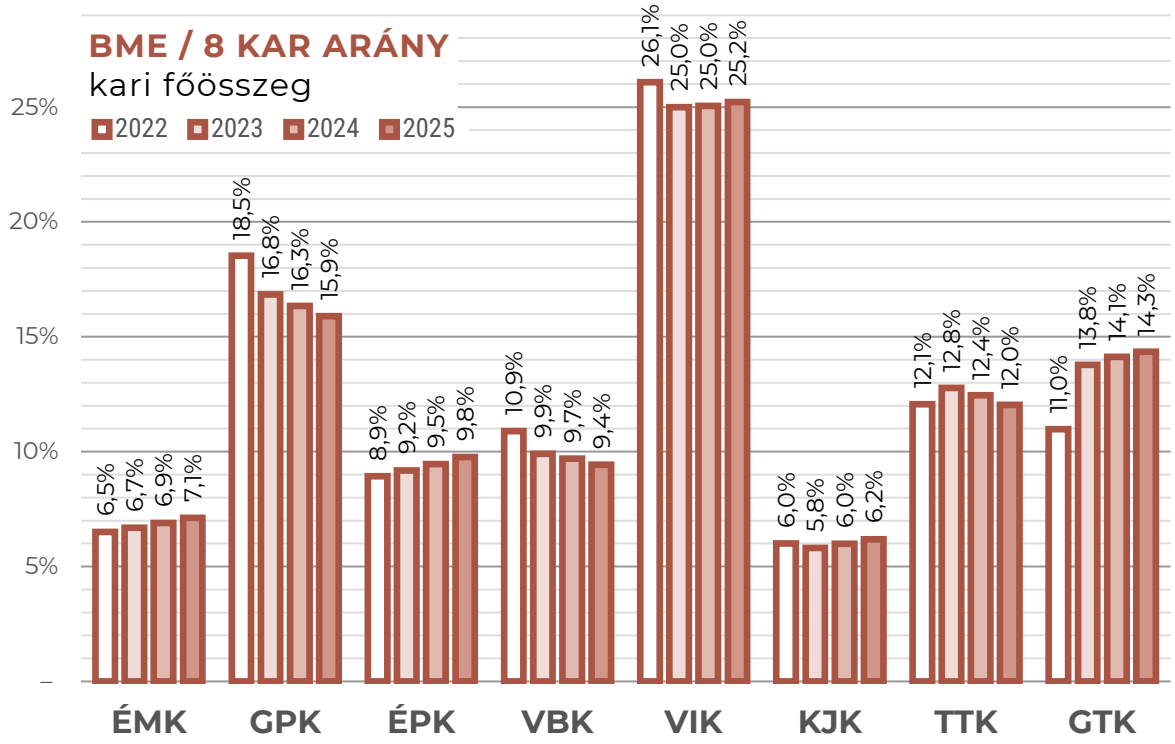

4.ábra A BME nyolc karának részaránya a kari főösszegből. [·SL / BME.KV]

- Fontos, hogy az ÉPK kari főösszegen belüli arányának 2025. évi növekedése már jórészt a csillapításnak köszönhető (*5. ábra*).
  - A nominálisan és egyetemen belüli arányában is növekvő hallgatói létszám ellenére az ÉPK részaránya csökkent az elszámolt oktatási terhelésben – és a finanszírozásban.
  - Ennek oka legalább részben éppen az, hogy a kar rossz anyagi helyzete miatt több tanszék csökkenteni igyekezett a gyakorlati kurzusok számát – ám ezzel arányosan csökkent azok finanszírozása is.

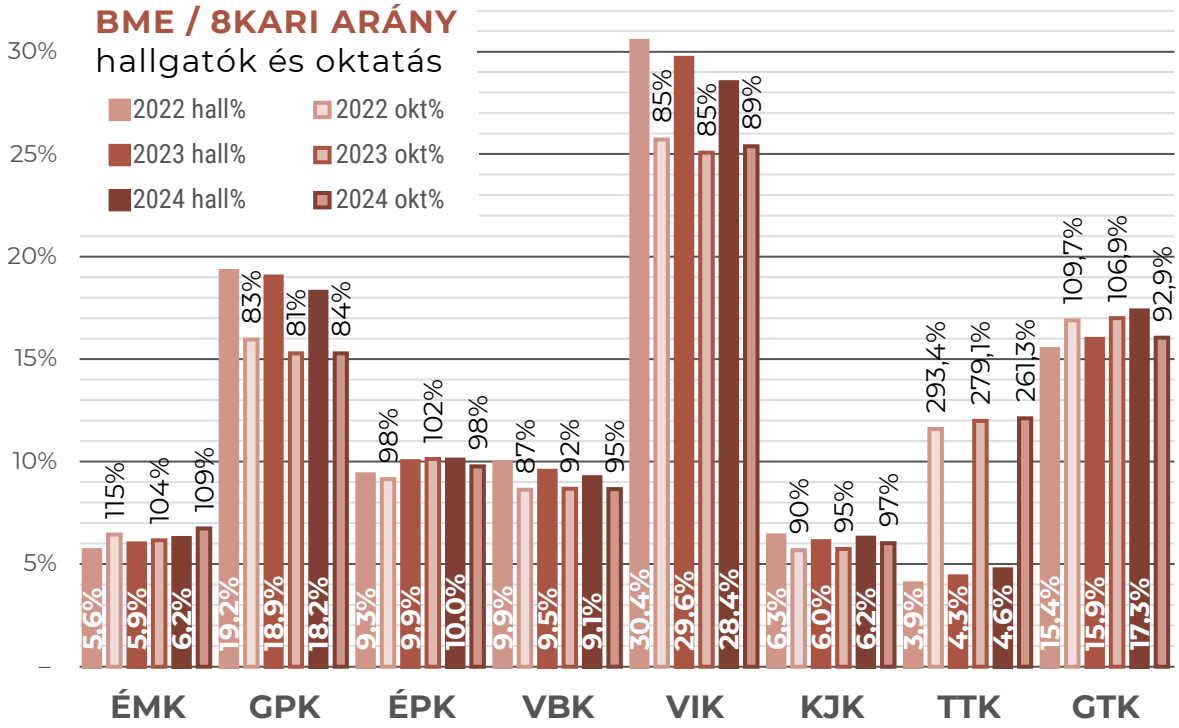

5.ábra A BME hat műszaki karának aránya a normatívával súlyozott állami ösztöndíjas hallgatószám, és az állami finanszírozású és Erasmus oktatási terhelés tekintetében. [·SL / BME.KV]
A GTK, és főleg a TTK helyzete, a jelentős arányú, részben külön elszámolt átoktatás miatt speciális.

III. Előző évi gazdálkodás

A kari gazdálkodás az utóbbi években szokásos módon egyedi helyzetben volt – a Kari Tanács november 20-án tudta elfogadni a kari belső költségvetést. A kései időpont miatt a kari és tanszéki tervek az SAP addigi tényadatait tartalmazó szűrésen alapultak, a szervezeti egységek vezetői csak az akkori állapothoz képest várható változásokat tervezték.

(8) A kar egyes szervezeteinek tavalyi eredményét, az egyetemi SAP szűrés alapján készülő Kari Gazdálkodást Segítő Táblázat (KGST) záró egyenlegét a 2. melléklet mutatja.

IV. Kari forrás- és költségallokáció

A kari belső költségvetés alapvető célja a várható kari bevételek, források és kiadások belső gazdálkodási egységekre allokálása, a BME költségvetéséből származó bevételek és kiadások, a 2025-ös bértöbblet, a Stipendium Hungaricum program, illetve a magyar és angol nyelvű költségtérítéses oktatás bevételeinek szervezetek közötti elosztása.

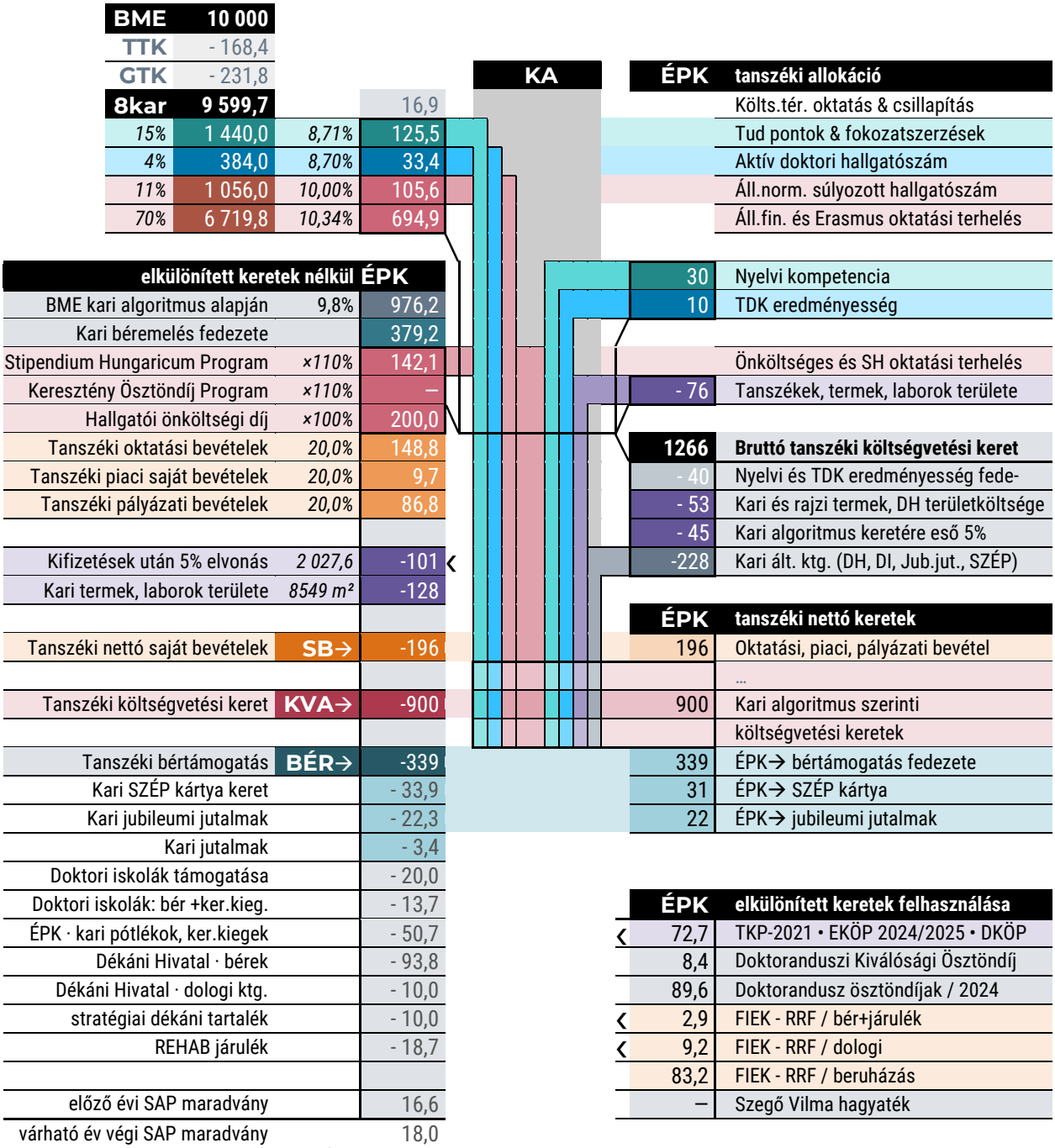

3. táblázat Az ÉPK kereteinek vázlatos sémája / tervezet · 2025.03.27. [‣SL]

G) TANSZÉKI KERETEK

A kar bevételeinek többsége a Kari forrás- és költségallokációs eljárásrend (KFK) szabályai szerint kerül a tanszékekre.

(9) A tanszékekre osztható keret nagysága minden évben kritikus kérdés, és értelemszerűen kölcsönhatásban áll a további kari keretekkel és szabályokkal – idén például a BME bértámogatás rendezésével. A döntés a keretek *3. táblázat* szerinti sémáján alapult.

(10) A kari Költségvetési algoritmus (KVA) főtáblázatát az 1. melléklet mutatja.

a) Az egyetemi kalkuláció megalapozása céljából korábban bekért kari és tanszéki tervek alapján a *3. táblázat* szerint az algoritmus révén elosztott keret 900 MFt.

b) Az algoritmus révén adódó tanszéki kereteket – az egyetemi megoldástól eltérően – már nem terheli utólagos elvonás (területköltség, 5%).

(11) A BME bértámogatási kerete a kari keretek meghatározásánál figyelembe vett munkatársak után direktben kerül tovább a tanszékre. Az év közben kilépők, vagy tartósan távol lévők adott havi bérkiegészítése kari kezelésben marad, illetve az ő pótlásukra felvettek esetén a helyettesített munkatárs bértámogatási kerete illeti meg a tanszéket.

(12) Kari keretből kerül rendezésre a tanszékek munkatársainak SZÉP kártya kerete, illetve jubileumi jutalma, kivéve utóbbinak azon részét, mely tanszéki vagy pályázati keretből fedezett, eseti vagy időszakos béremelésen, keresetkiegészítésen alapul.

(13) Speciális esetet jelentenek a minőségi és céltámogatások.

a) A kiválósági támogatások (pl. ÚNKP) kari kereteit a kar központilag kezeli, de a kifizetések nagyrészt természetesen tanszéki kutatásokhoz kapcsolódnak.

b) A kari Jövő Alap a kiemelt kari célok teljesülését szolgálja – ami persze nagyrészt tanszéki munkatársak direkt, vagy tanszéken keresztüli támogatását jelenti. Tekintettel a kar szűkös anyagi helyzetére, az alap kiadásai jelenleg sajnos minimálisak.

(14) A tanszékekre kerül értelemszerűen minden tanszéki saját bevétel is (pl. szakirányú továbbképzés, pályázat, külső munka). E bevételek alapján 20% kari bevételarányos hozzájárulás kerül kirovásra, mely magában foglalja az egyetem felé teljesítendő elvonást.

a) A tanszékek esetleges előző évi tartozásait (pl. kari kölcsön) legkésőbb a következő évi költségvetés elfogadásával egyidejűleg rendezni szükséges.

b) Amennyiben ez nem lehetséges, vagy egy tanszék a közös kari kezelésű keretek (4K) körében negatív tartományba kerül, akkor úgy Kari forrás- és költségallokációs eljárásrend szerinti besorolása »B«-re változik, az ahhoz kapcsolódó előírásokkal.

H) KARI ÉS TANSZÉKI TERVEK

(15) Szokásos módon elkészült a tanszékek és a kar részletes tárgyévi belső költségvetési terve, mely adattartalmát tekintve megfelel a Kari forrás- és költségallokációs eljárásrend szerinti kari főtáblának, és logikailag jobban illeszkedik a kari gazdálkodást szolgáló SAP riportok struktúrájához, illetve az SAP bevezetésével egyidejűleg bevezetett KSZK-struktúra szerinti kari gazdálkodási rendszerhez (pl. a 4K keretek tekintetében).

(16) A táblázat bemenő adatai:

- az induló egyenleg az SAP által mutatott, előző évre könyvelt keretek záró értéke, mely adott esetben tartalmazhat egyetemi megelőlegezésként könyvelt tételeket is,
- a kari költségvetési algoritmus által a tanszékekre osztott keret (KVA),
- a munkatársak várhatóan ledolgozott hónapjaira számított bértámogatási keret (KVB)
- az éves várható alap bérköltség (VBK),
- az egyetemi költségvetés előkészítése során megadott bevételi tervszámok.

(17) Ezen adatokat egészítették ki a szervezeti egységek vezetői a keretek ismeretében a pontosított, revideált bevételi és kiadási terveikkel. A kari költségvetés főtáblája az egyes tervek összegzése révén állt össze. E költségvetéseket a 3. melléklet táblázatai mutatják.

BME | ÉPK

KÖLTSÉGVETÉSI ALGORITMUS

EPK-KKv2025-a-algoritmus-2025-03-27.xlsx
▷algoritmus

	tudományos pontok	áll.fin.+KT+SH doktori hallgatók	áll.fin. saját kari hallgatók	áll.fin. oktatás áll.hallg.sz.	kalkulált önköltség (magyar)	kalkulált önköltség (angol)	Stipendium Hungaricum okt.keret	kari ált. költség	terület költség
	[TP]	[DR]	[KH]	[ÁO]	[KT·K]	[KT·A]	[SH·O]	[KÁK]	[TKΣ]
BME%	▽ 15,00%	▽ 4,00%	▽ 11,00%	▽ 70,00%					15,0 eFt/m²
∑BME	▽ 1 440 MFt	▽ 384 MFt	▽ 1 056 MFt	▽ 6 720 MFt	*100%*	200 MFt *nettó*	142 MFt		Σ 8 549 m²
ÉPK%	*8,71%*	*8,70%*	*10,00%*	*10,34%*					-128 MFt
∑ÉPK	**125,5 MFt**	**33,4 MFt**	**105,6 MFt**	**694,9 MFt**	**84,0 MFt**	**116,0 MFt**	**117,5 MFt**	**-273,2 MFt**	
	+14 MFt◁SH	**+10 MFt◁SH**	↓BME·okt.terh.	↓Hallg×kr./30				**-40,0 MFt**	
	↓ORI ↓MOD	↓ORI ↓MOD	Σ4 207	≈ 75% Σ2 831 ≈ 25%	**+30 MFt◁K³**	**+10 MFt◁K³**		**-56,6 MFt**	**-71,7 MFt**

	[TP]		[DR]		[OK·T]		[OK·S]		[NY]		OT%	HR%	ΣBEV%	[KÁK]	[TKT]		Tsz	Σ·TKT%
MGM	21,0 p.	10,5%	1,5 fő	2,9%	431	10,3%	252	8,9%	12 pt.	13,5%	9,9%	11,0%	9,8%	370	493	5,8%	AG	10,3%
ÉTM	16,0 p.	8,0%	–	–	375	8,9%	249	8,8%	9 pt.	10,4%	8,9%	8,4%	8,5%	320	422	4,9%	EK	8,8%
ÉT	20,0 p.	10,0%	5,0 fő	9,8%	344	8,2%	308	10,9%	13 pt.	13,4%	8,9%	10,6%	9,1%	345	512	6,0%	ET	10,7%
ÉGT	4,0 p.	2,0%	1,0 fő	2,0%	178	4,2%	122	4,3%	2 pt.	2,3%	4,3%	2,0%	3,9%	146	283	3,3%	EG	5,9%
ÉSZ	8,5 p.	4,2%	0,5 fő	1,0%	460	10,9%	373	13,2%	1 pt.	1,2%	11,5%	3,7%	10,1%	382	597	7,0%	ES	12,5%
EXP	21,0 p.	9,9%	9,0 fő	14,7%	350	8,3%	196	6,9%	7 pt.	8,1%	8,0%	9,6%	8,4%	318	202	2,4%	IP	4,2%
KÖZ	31,0 p.	13,4%	13,5 fő	20,4%	429	10,2%	237	8,4%	11 pt.	12,8%	9,7%	13,3%	10,6%	399	325	3,8%	KO	6,8%
LAKÓ	23,0 p.	10,8%	11,8 fő	17,9%	385	9,1%	203	7,2%	8 pt.	9,3%	8,7%	10,5%	9,2%	348	213	2,5%	LA	4,5%
RAJZ	17,0 p.	8,5%	–	–	335	8,0%	216	7,6%	4 pt.	4,6%	7,9%	7,8%	7,6%	286	646	7,6%	RA	13,5%
SZT	22,0 p.	11,0%	6,8 fő	13,2%	443	10,5%	369	13,1%	9 pt.	10,4%	11,2%	10,9%	11,2%	422	705	8,2%	ST	14,8%
URB	24,0 p.	11,9%	10,0 fő	18,1%	478	11,4%	304	10,7%	12 pt.	13,9%	11,2%	12,3%	11,6%	437	379	4,4%	UI	7,9%
	Σ208 p.	Σ95 fő	Σ 59,0 fő	SH×1,5		[OK]			[NY]		[TDK]		KÁK+TKK		[TKT]			
MGM	14 598 eFt		1 282 eFt			110 814 eFt		9,9%	4 060 eFt		912 eFt		-36 294 eFt		-7 402 eFt			
ÉTM	11 123 eFt		–			99 413 eFt		8,9%	3 131 eFt		–		-31 332 eFt		-6 333 eFt			
ÉT	13 903 eFt		4 273 eFt			98 952 eFt		8,9%	4 023 eFt		1 390 eFt		-33 778 eFt		-7 680 eFt			
ÉGT	2 781 eFt		855 eFt			47 513 eFt		4,3%	696 eFt		8 eFt		-14 293 eFt		-4 247 eFt			
ÉSZ	5 909 eFt		427 eFt			128 543 eFt		11,5%	348 eFt		556 eFt		-37 428 eFt		-8 960 eFt			
EXP	13 795 eFt		6 458 eFt			89 075 eFt		8,0%	2 435 eFt		1 375 eFt		-31 186 eFt		-3 033 eFt			
KÖZ	18 707 eFt		8 958 eFt			108 760 eFt		9,7%	3 827 eFt		1 525 eFt		-39 081 eFt		-4 868 eFt			
LAKÓ	15 051 eFt		7 858 eFt			96 758 eFt		8,7%	2 783 eFt		1 285 eFt		-34 108 eFt		-3 200 eFt			
RAJZ	11 818 eFt		–			88 061 eFt		7,9%	1 392 eFt		381 eFt		-28 020 eFt		-9 686 eFt			
SZT	15 294 eFt		5 769 eFt			124 742 eFt		11,2%	3 131 eFt		1 098 eFt		-41 357 eFt		-10 578 eFt			
URB	16 684 eFt		7 947 eFt			125 306 eFt		11,2%	4 175 eFt		1 472 eFt		-42 887 eFt		-5 678 eFt			
∑TSZ	**139,7 MFt**		**43,8 MFt**			**1 117,9 MFt**			**30,0 MFt**		**10,0 MFt**		**- 369,8 MFt**		**- 71,7 MFt**			
	x̄ = 673 eFt/pt								x̄ = 341 eFt/pt				Σ 3 772 m²		Σ 4 778 m²			
	10,4%		*3,3%*			*83,3%*			*2,2%*		*0,7%*		≈ 27,6%		15,00 eFt/m²			
													- 27,6%		*- 5,3%*			

	[KVA°]	csillapítás	KVA°%→KVA%	[KVA]	ΔKVA%	
MGM	87 971 eFt	- 3 761 eFt	9,8% · 9,4%	**84 210 eFt**	105,0%	⇩
ÉTM	76 002 eFt	- 392 eFt	8,4% · 8,4%	**75 610 eFt**	100,5%	~
ÉT	81 082 eFt	- 412 eFt	9,0% · 9,0%	**80 670 eFt**	102,6%	~
ÉGT	33 312 eFt	- 172 eFt	3,7% · 3,7%	**33 140 eFt**	104,4%	~
ÉSZ	89 394 eFt	+ 4 546 eFt	9,9% · 10,4%	**93 940 eFt**	95,0%	⇧
EXP	78 918 eFt	- 408 eFt	8,8% · 8,7%	**78 510 eFt**	101,8%	~
KÖZ	97 828 eFt	- 498 eFt	10,9% · 10,8%	**97 330 eFt**	102,4%	~
LAKÓ	86 429 eFt	- 4 109 eFt	9,6% · 9,1%	**82 320 eFt**	105,0%	⇩
RAJZ	63 946 eFt	+ 5 834 eFt	7,1% · 7,8%	**69 780 eFt**	95,0%	⇧
SZT	98 099 eFt	- 69 eFt	10,9% · 10,9%	**98 030 eFt**	95,0%	⇧
URB	107 019 eFt	- 559 eFt	11,9% · 11,8%	**106 460 eFt**	98,5%	~
	900,0 MFt	± 10,4 MFt	**100,0%**	**900 000 eFt**		
	↑csillapítás nélküli eredmény	*↑tanszéki csillapítási keret*	1	*↑tanszéki keret a kari költségvetési algoritmus alapján*	*max.105,0%*	
		-10 000 rendező	1		*min.95,0%*	

BME algoritmusból 11,62%	**976,2 MFt**
hallgatói önköltségi díj	**200,0 MFt**
SH & KÖP program	**142,1 MFt**
kari TDK, NY keretek **16,9 MFt**	**23,1 MFt**
tanszéki területek	**-71,7 MFt**
	1 269,8 MFt
kari általános költségek	**-273,2 MFt**
kari TDK, NY keretek	**-40,0 MFt**
kari és rajzi termek, DH területe	**-56,6 MFt**

ÉPK

◄ 900 MFt költségvetési algoritmus

BME | ÉPK

KGST EGYENLEG

KGST 2025-03-24-zaro.xlsm
▷ΣÉPKKV

SAP / KGST ● induló egyenleg ● tárgyévi források ● tárgyévi kiadások és kötelezettségvállalások ● szabad keretek megelőlegezésekkel

2024. ZÁRÓ KERETEK		JEL	101 **MGM**	102 **ÉTM**	103 **ÉT**	105 **ÉGT**	106 **ÉSZ**	108 **EXP**	109 **KÖZ**	110 **LAKÓ**	111 **RAJZ**	112 **SZT**	113 **URB**	– **CSP**	– **ÉDI**	114 **DH**	– RRF	– DHR	– JA	**ΣÉPK**
		SAP	310 010	310 020	310 030	310 040	310 050	310 060	310 070	310 080	310 090	310 100	310 110	370 010	370 020	380 000	380 009	380 010	380 020	
																		DH:	**Σ -2,22 M**	
4K	közös kari kezelésű keretek +SZK	I EGYENLEG														*66,28 M*				66,28 M
4K	közös kari kezelésű keretek +SZK	I EGYENLEG	5,35 M	1,56 M	11,85 M	18,12 M	8,03 M	4,73 M	12,57 M	4,06 M	-0,36 M	2,10 M	0,84 M	1,98 M	3,65 M	-74,49 M	–			–
SB	saját bevételi keretek +SZK	I EGYENLEG	0,37 M	0,68 M	12,07 M	1,35 M	31,41 M	0,11 M	–	0,08 M	7,63 M	26,22 M	6,91 M	0,50 M	3,03 M	5,99 M	–			96,36 M
PT	pályázati tanszéki keretek +SZK	I EGYENLEG	8,04 M	–	6,93 M	–	0,64 M	–	–	–	–	31,23 M	28,75 M	2,10 M	3,93 M	141,88 M	–			223,50 M
XK	hallgatói keretek	I EGYENLEG	–	–	–	–	–	–	–	–	–	–	–	–	–	71,52 M	–			71,52 M
ΣNY	**Σ induló egyenleg előző évről**	**I EGYENLEG**	**13,76 M**	**2,24 M**	**30,85 M**	**19,47 M**	**40,09 M**	**4,84 M**	**12,57 M**	**4,13 M**	**7,28 M**	**59,56 M**	**36,51 M**	**4,58 M**	**10,61 M**	**211,17 M**	**–**	**–**	**–**	**457,66 M**
																		DH:	**Σ 272,36 M**	
PT	pályázati SZK keret	B BEVÉTEL	9,12 M	–	–	–	-0,93 M	–	–	1,63 M	–	8,03 M	7,42 M	–	–	–	–	–	–	25,26 M
PT	**pályázati keretek +SZK**	**B BEVÉTEL**	**17,15 M**	**–**	**7,63 M**	**–**	**3,54 M**	**–**	**0,18 M**	**10,30 M**	**–**	**39,30 M**	**67,84 M**	**7,50 M**	**11,13 M**	**190,26 M**	**–**	**–**	**–**	**354,84 M**
SB	saját bevételi SZK keret	B BEVÉTEL	–	0,19 M	–	–	–	–	–	2,20 M	–	15,18 M	3,80 M	–	–	3,28 M	–	–	–	24,65 M
SB	**saját bevételi keretek +SZK**	**B BEVÉTEL**	**0,37 M**	**1,86 M**	**38,59 M**	**1,55 M**	**68,36 M**	**5,11 M**	**–**	**4,48 M**	**75,71 M**	**73,17 M**	**34,62 M**	**0,06 M**	**1,07 M**	**14,58 M**	**–**	**–**	**–**	**319,52 M**
	tárgyévi bevételi keret +SZK	B BEVÉTEL	9,12 M	1,18 M	27,22 M	0,20 M	39,84 M	5,00 M	0,18 M	14,70 M	68,08 M	55,01 M	66,80 M	4,96 M	5,24 M	56,97 M	–			354,50 M
4K	KARI+ÁMKH bevételi keret után	B BEVÉTEL	-2,28 M	-0,30 M	-6,81 M	-0,05 M	-9,96 M	-1,25 M	-0,05 M	-3,67 M	-17,02 M	-13,75 M	-16,70 M	-1,24 M	-1,31 M	74,38 M	–	–	–	–
4K	korrekció 1Nleg tábla szerint	B BEVÉTEL	-1,72 M	-1,06 M	-0,96 M	2,00 M	-0,39 M	0,71 M	-1,60 M	-1,86 M	3,90 M	6,09 M	5,07 M	–	–	-10,19 M	–	–	–	–
4K	kari költségvetési keret	B BEVÉTEL	80,20 M	75,27 M	78,60 M	31,73 M	98,88 M	77,10 M	95,05 M	78,40 M	73,45 M	103,19 M	108,13 M	10,00 M	10,00 M	-920,00 M	–	–	–	–
4K	területi kódon szereplő keret	B BEVÉTEL	0,71 M	–	3,14 M	–	–	–	1,31 M	–	–	1,15 M	–	–	–	1 188,09 M	–	–	–	1 194,41 M
4K	**közös kari kezelésű keretek +SZK**	**B BEVÉTEL**	**82,26 M**	**75,47 M**	**85,83 M**	**51,80 M**	**96,56 M**	**81,29 M**	**107,29 M**	**76,93 M**	**59,98 M**	**98,78 M**	**97,35 M**	**10,74 M**	**12,34 M**	**257,79 M**	**–**	**–**	**–**	**1 194,41 M**
XK	hallgatói keretek	B BEVÉTEL	–	–	–	–	–	–	–	–	–	–	–	–	–	171,40 M	–	–	–	171,40 M
ΣBE	**Σ tárgyévi forrás · SB+PT+4K**	**B BEVÉTEL**	**99,78 M**	**77,34 M**	**132,05 M**	**53,35 M**	**168,46 M**	**86,40 M**	**107,47 M**	**91,70 M**	**135,69 M**	**211,25 M**	**199,82 M**	**18,30 M**	**24,54 M**	**634,02 M**	**–**	**–**	**–**	**2 040,17 M**
																		DH:	**Σ -255,74 M**	
4K	tárgyévi kiadás tény	K KIADÁS	-77,57 M	-66,06 M	-80,38 M	-34,66 M	-95,78 M	-84,01 M	-93,93 M	-81,30 M	-58,90 M	-96,32 M	-97,01 M	-1,53 M	-7,56 M	-230,59 M	–	-17,64 M	-0,42 M	-1 123,67 M
4K	tárgyévi kiadás kötváll.	K KIADÁS	-0,48 M	-1,69 M	-0,15 M	-0,03 M	-0,20 M	-0,46 M	-0,94 M	-0,28 M	–	-0,11 M	-0,37 M	–	-0,40 M	-3,16 M	–	-0,05 M	–	-8,33 M
SB	tárgyévi kiadás tény	K KIADÁS	-0,37 M	-1,26 M	-13,91 M	-1,29 M	-43,29 M	-0,11 M	–	-0,13 M	-71,59 M	-39,06 M	-30,61 M	–	0,14 M	-2,95 M	–	–	-0,38 M	-204,80 M
SB	tárgyévi kiadás kötváll.	K KIADÁS	–	-0,13 M	-0,21 M	-0,37 M	-1,35 M	–	–	–	-1,69 M	-2,33 M	-0,51 M	–	–	-0,19 M	–	–	-0,38 M	-7,15 M
PT	tárgyévi kiadás tény	K KIADÁS	-7,82 M	–	-6,57 M	–	-2,09 M	–	-0,18 M	-10,09 M	–	-15,82 M	-48,68 M	-5,40 M	-8,33 M	-73,27 M	-3,35 M	–	–	-181,60 M
PT	tárgyévi kiadás kötváll.	K KIADÁS	-0,10 M	–	–	–	–	–	–	–	–	-1,04 M	-0,15 M	–	–	-21,96 M	–	–	–	-23,25 M
XK	tárgyévi kiadás tény	K KIADÁS	–	–	–	–	–	–	–	–	–	–	–	–	–	-85,08 M	–	–	–	-85,08 M
XK	tárgyévi kiadás kötváll.	K KIADÁS	–	–	–	–	–	–	–	–	–	–	–	–	–	–	–	–	–	–
ΣKI	**Σ tárgyévi kiadás · tény +kötváll**	**K KIADÁS**	**-86,34 M**	**-69,14 M**	**-101,22 M**	**-36,35 M**	**-142,71 M**	**-84,59 M**	**-95,05 M**	**-91,80 M**	**-132,18 M**	**-154,68 M**	**-177,33 M**	**-6,93 M**	**-16,15 M**	**-417,19 M**	**-3,35 M**	**-17,69 M**	**-1,17 M**	**-1 633,87 M**
∑K1·3	K1-K2-K3 kiadás · tény +kötváll		-86,34 M	-68,83 M	-100,32 M	-36,35 M	-142,71 M	-84,59 M	-95,05 M	-91,80 M	-132,18 M	-153,87 M	-136,02 M	-1,53 M	-8,95 M	-254,32 M	-3,35 M	-17,69 M	-1,17 M	-1 415,07 M
			–	–	–	–	–	–	–	–	–	–	–	–	–	–	–	–	–	
4K	K1-K2 kiadás · tény +kötváll	KAIDÁS BONTÁS	-76,77 M	-66,06 M	-78,77 M	-34,64 M	-95,09 M	-83,46 M	-91,06 M	-80,06 M	-58,90 M	-96,34 M	-96,31 M	-1,53 M	-4,81 M	-199,55 M	–	-17,54 M	-0,42 M	-1 081,30 M
SB	K1-K2 kiadás · tény +kötváll	KAIDÁS BONTÁS	-0,06 M	-0,77 M	-12,16 M	-0,61 M	-37,36 M	–	–	–	-71,31 M	-39,63 M	-24,49 M	–	-0,31 M	-0,32 M	–	–	–	-187,01 M
PT	K1-K2 kiadás · tény +kötváll	KAIDÁS BONTÁS	-6,37 M	–	-1,37 M	–	-2,09 M	–	–	-9,50 M	–	-7,46 M	-0,68 M	–	-1,13 M	-27,09 M	–	–	–	-55,69 M
4K	K3 kiadás · tény +kötváll	KAIDÁS BONTÁS	-1,28 M	-1,69 M	-1,76 M	-0,06 M	-0,89 M	-1,02 M	-3,81 M	-1,53 M	–	-0,09 M	-0,02 M	-0,01 M	-3,15 M	-23,86 M	–	-0,15 M	–	-39,30 M
SB	K3 kiadás · tény +kötváll	KAIDÁS BONTÁS	-0,31 M	-0,31 M	-1,44 M	-1,04 M	-7,28 M	-0,11 M	–	-0,13 M	-1,97 M	-1,63 M	-6,63 M	–	0,45 M	-2,79 M	–	–	-0,75 M	-23,95 M
PT	K3 kiadás · tény +kötváll	KAIDÁS BONTÁS	-1,55 M	–	-4,82 M	–	–	–	-0,18 M	-0,59 M	–	-8,71 M	-7,89 M	–	–	-0,72 M	-3,35 M	–	–	-27,81 M
4K	K4-K6 kiadás · tény +kötváll	KAIDÁS BONTÁS	–	–	–	–	–	–	–	–	–	–	-1,05 M	–	–	-10,34 M	–	–	–	-11,40 M
SB	K4-K6 kiadás · tény +kötváll	KAIDÁS BONTÁS	–	-0,31 M	-0,52 M	–	–	–	–	–	–	-0,13 M	–	–	–	-0,03 M	–	–	–	-0,98 M
PT	K4-K6 kiadás · tény +kötváll	KAIDÁS BONTÁS	–	–	-0,38 M	–	–	–	–	–	–	-0,68 M	-40,26 M	-5,40 M	-7,20 M	-67,42 M	–	–	–	-121,34 M
																		DH:	**Σ 16,62 M**	
4K	közös kari kezelésű keretek +SZK	A EGYENLE	4,21 M	7,72 M	5,30 M	17,11 M	0,58 M	-3,19 M	12,42 M	-4,66 M	1,08 M	2,35 M	-0,03 M	9,21 M	4,38 M	24,04 M	–	-17,69 M	-0,42 M	62,41 M
SB	saját bevételi keretek +SZK	A EGYENLE	0,00 M	0,47 M	24,47 M	-0,10 M	23,72 M	5,00 M	–	4,34 M	2,43 M	31,78 M	3,50 M	0,06 M	1,21 M	11,44 M	–	–	-0,75 M	107,58 M
PT	pályázati keretek +SZK	A EGYENLE	9,23 M	–	1,06 M	–	1,45 M	–	–	0,21 M	–	22,44 M	19,01 M	2,10 M	2,80 M	95,03 M	-3,35 M	–	–	149,99 M
XK	hallgatói keretek	A EGYENLE	–	–	–	–	–	–	–	–	–	–	–	–	–	86,32 M	–	–	–	86,32 M
∑·Æ	**aktuális SAP szabad keret**	**A EGYENLE**	**13,44 M**	**8,20 M**	**30,83 M**	**17,01 M**	**25,75 M**	**1,81 M**	**12,42 M**	**-0,10 M**	**3,51 M**	**56,58 M**	**22,48 M**	**11,37 M**	**8,39 M**	**216,83 M**	**-3,35 M**	**-17,69 M**	**-1,17 M**	**406,30 M**
			–	–	–	–	–	–	–	–	–	–	–	–	–	–	–	–	–	

BME | ÉPK

KARI KÖLTSÉGVETÉS

EPK-KKv2025-b-koltsegvetes-2025-06-16.xlsx
▷ΣÉPKKV

FŐTÁBLA		101	102	103	105	106	108	109	110	111	112	113	–	–	114	–	–	–	
JEL		MGM	ÉTM	ÉT	ÉGT	ÉSZ	EXP	KÖZ	LAKÓ	RAJZ	SZT	URB	CSP	ÉDI	DH	RRF	DHR	JA	ΣÉPK
SAP		310 010	310 020	310 030	310 040	310 050	310 060	310 070	310 080	310 090	310 100	310 110	370 010	370 020	380 000	380 009	380 009	380 009	
4K közös kezelésű SAP keretek +SZK	EGYENLEG I	–	–	–	–	–	–	–	–	–	–	–	–	–		–	–	–	
4K közös kezelésű keretek +SZK		4 205 605	7 722 214	5 301 168	17 108 211	584 586	-3 187 106	12 421 844	-4 658 151	1 076 011	2 352 598	-31 232	2 454 276	9 939 103	25 235 865	–	-17 689 002	-424 880	62 411 110
SB saját bevételi keretek +SZK		169	474 349	24 469 681	-101 841	23 715 869	5 000 000	–	4 344 090	2 432 854	31 779 680	3 501 173	59 500	1 208 040	11 444 362	–	–	-750 000	107 577 926
PT pályázati keretek +SZK		9 232 082	–	1 062 010	–	1 446 616	–	–	211 182	–	22 444 670	19 013 144	–	–	95 027 579	-3 350 266	–	–	145 087 017
XK hallgatói keretek +hagyaték		–	–	–	–	–	–	–	–	–	–	–	2 100 000	2 800 000	86 319 760	–	–	–	91 219 760
ΣIE ∑ induló egyenleg előző évről		13 437 856	8 196 563	30 832 859	17 006 370	25 747 071	1 812 894	12 421 844	-102 879	3 508 865	56 576 948	22 483 085	4 613 776	13 947 143	218 027 566	-3 350 266	-17 689 002	-1 174 880	406 295 813
_ saját bevételi SZK keret	•	–	190 000	–	–	–	–	–	2 200 000	–	15 182 145	3 800 000	–	–	3 275 000	–	–	–	24 647 145
_ pályázati SZK keret	•	9 117 000	–	–	–	-929 474	–	–	1 628 543	–	8 028 000	7 416 666	–	–	–	–	–	–	25 260 735
4K kari kezelésű költségvetési keretek	BME & KARI KV. SZTERI	• BME KV. kari keret ❯ 976,2 • BME bértámogatási keret ❯ 379,2 • Stipendium Hungaricum + Keresztény Ösztöndíj ❯ 142,1 • tervezett angol és magyar hallgatói önköltség ❯ 200,0													1 697 538 636				1 697 538 636
SB oktatási bevétel BME kv. szerint		–	–	24 000 000	–	25 480 000	–	–	–	69 614 174	5 600 000	22 490 000	59 000	2 290 800	–	–	–	–	149 533 974
SB saját bevétel BME kv. szerint		–	190 000	–	–	1 500 000	–	–	–	750 000	6 500 000	–	–	–	–	–	–	–	8 940 000
PT pályázati keret BME kv. szerint		37 117 000	–	–	–	–	–	–	–	–	8 028 000	32 123 399	–	–	–	–	–	–	77 268 399
4K bevételi keretek utáni hozzájárulás		-7 423 400	-38 000	-4 800 000	–	-5 396 000	–	–	–	-14 072 835	-4 025 600	-10 922 680	-11 800	-458 160	47 148 475	–	–	–	–
4K ÉPK költségvetési algoritmus		84 210 000	75 610 000	80 670 000	33 140 000	93 940 000	78 510 000	97 330 000	82 320 000	69 780 000	98 030 000	106 460 000	19 203 600	24 464 880	-965 882 628	3 350 266	17 689 002	1 174 880	–
4K BME bértámogatási keret		25 100 238	26 930 160	28 223 784	11 275 592	40 690 509	33 607 782	32 454 504	30 268 632	29 080 776	33 319 632	33 977 292	–	–	-324 928 901	–	–	–	–
4K várható alap bérköltség		-94 850 844	-86 775 751	-99 152 754	-36 901 054	-133 777 197	-109 426 827	-109 313 129	-104 968 864	-98 154 774	-118 354 844	-123 853 537	-4 203 600	-9 464 880	-90 119 986	–	–	–	-1 219 318 041
SB további saját bevétel	TERVEZETT VÁLTOZÁSOK	–	–	–	–	–	–	–	–	–	–	–	–	–	–				–
PT további pályázati bevétel		–	–	–	–	–	–	–	–	–	–	–	–	–	–				–
4K további SB & PT hozzájárulás		–	–	–	–	–	–	–	–	–	–	–	–	–	–				–
4K további keretmozgás karon		-714 000	-2 600 000	–	1 950 000	-2 000 000	1 410 240	-500 000	-300 000	–	–	-1 410 240	–	–	4 164 000				–
SB keretátadás, bérátvezetés		–	–	-4 800 000	–	-7 400 000	-5 000 000	–	-2 000 000	-14 072 900	-2 420 000	-4 498 000	–	–	39 440 900	–	–	750 000	–
PT keretátadás, bérátvezetés		-16 655 500	–	–	–	–	–	–	–	–	-1 605 600	-6 424 700	–	–	21 335 534	3 350 266	–	–	–
4K keretátadás, bérátvezetés		16 655 500	–	4 800 000	–	7 400 000	5 000 000	–	2 000 000	14 072 900	4 025 600	10 922 700	–	–	-60 776 434	-3 350 266	–	-750 000	–
SB további tervezett kiadás		–	–	-19 200 000	–	-20 384 000	–	–	–	-55 691 339	-6 000 000	-8 000 000	–	-3 647 080	-39 440 900				-152 363 319
PT további tervezett kiadás		-29 693 582	–	–	–	–	–	–	–	–	-28 867 070	-44 000 000	–	–	-21 335 534				-123 896 186
4K további tervezett kiadás		-14 700 000	-10 590 000	–	-10 550 000	–	-5 647 670	-20 204 616	-4 310 000	–	-13 342 500	-14 800 000	–	-11 189 222	-69 423 566				-174 757 574
4K további keretmozgás egyetemen		-230 000	–	–	–	–	–	-554 000	-100 000	–	–	–	–	–	-261 241 900				-262 125 900
XK Szegő hagyaték kiadása		–	–	–	–	–	–	–	–	–	–	–	–	–	–				–
∑4K közös kezelésű keretek +SZK	EGYENLEG Z	12 253 099	10 258 623	15 042 198	16 022 749	1 441 898	266 419	11 634 603	251 617	1 782 078	2 004 886	342 303	17 442 476	13 291 721	1 713 561	–	–	–	103 748 231
∑SB saját bevételi keretek +SZK		169	664 349	24 469 681	-101 841	22 911 869	–	–	2 344 090	3 032 789	35 459 680	13 493 173	118 500	-148 240	11 444 362	–	–	–	113 688 581
∑PT pályázati keretek +SZK		–	–	1 062 010	–	1 446 616	–	–	211 182	–	–	711 843	–	–	95 027 579	–	–	–	98 459 230
∑XK hallgatói keretek		–	–	–	–	–	–	–	–	–	–	–	2 100 000	2 800 000	86 319 760	–	–	–	91 219 760
∑ZE ∑ várható egyenleg év végén		12 253 268	10 922 972	40 573 889	15 920 908	25 800 383	266 419	11 634 603	2 806 889	4 814 867	37 464 566	14 547 319	19 660 976	15 943 481	194 505 262	–	–	–	407 115 802

● Dékáni Hivatal

• A szervezeti egység bevételei pozitív, kiadásai negatív előjellel kell szerepeljenek. A jelölt [1–3] keretekről bontást is kell adni. …

Δ	**› tárgyévi egyenleg**	-23 522 304			likviditás ›		**»A«**

		saját bevételek		pályázati keretek		közös kari keretek		
I	**› induló egyenleg · SZK keretekkel**						IE∑	+131 707 806
		ISB	+11 444 362	IPT	+95 027 579	I4K	+25 235 865	IXK	+86 319 760
	előbbiekből megelőlegezés ›	ISE	+3 275 000	IPE	—	I4E			

K	ÉPK költségvetési algoritmus szerinti keret ›				KVA	-965 882 628	+363 755 596
	BME bértámogatási keret ›				KVB	-324 928 901	—
	Tervezett alap bérköltség ›				VBK	-90 119 986	
	BME költségvetésben tervezett bevételek ›	SBO	—	PTP	—	KMK	+47 148 475
		SBK	—			KAR	1 697 538 636

T › tervezett további tárgyévi változások -387 277 900

› további saját bevétel [1]	—	TSB
› további pályázati bevétel [1]	—	TPT
› további saját bevételek és pályázati bevételek utáni hozzájárulás	—	T4H
› egyetemen kívüli kiadás saját bevételre [2]	-39 440 900	TSK
keretátadás, bérátvezetés rendezése › -39,44 M		
› egyetemen kívüli kiadás pályázati bevételre [2]	-21 335 534	TPK
keretátadás, bérátvezetés rendezése › -21,34 M		
› egyetemen kívüli kiadás kari kezelésű keretekre [2]	-69 423 566	T4K
keretátadás, bérátvezetés rendezése › 60,78 M		
ÉPK · kari SZÉP kártya · jubileumi jutalmak · jutalmak › -59,50 M		
ÉPK · kari pótlékok, kerkiegek › -50,70 M		
Dékáni Hivatal · dologi költségek · stratégiai dékáni tartalék › -20,00 M		
› keretmozgás egyetemen belül [3]	-261 241 900	T4E
ÉPK · K1-K2-K3 kifizetések után kirótt 5% elvonás › -100,00 M		
ÉPK · területek, termek, laborok költsége › -128,24 M		
ÉPK · REHAB járulék › -18,80 M		
ÉPK · takarítás › ÜMSZ › -10,60 M		
ÉPK · MATLAB licensz › -3,60 M		
› keretmozgás karon belül [3]	+4 164 000	T4B
szervezeti keretek mozgásának eredője › 4,16 M		
› keretátadás, bérátvezetés saját bevételre	+39 440 900	TSV
› keretátadás, bérátvezetés pályázati bevételre	+21 335 534	TPV
	-60 776 434	T4V

		saját bevételek		pályázati keretek		közös kari keretek		
Z	**› várható záró egyenleg · SZK keretekkel**						ZE∑	+108 185 502
	számított záró egyenleg ›	ZSB	+11 444 362	ZPS	+95 027 579	Z4K	+1 713 561	ZXK	+86 319 760

2025. június 18.

Dr. Alföldi György DLA dékán

● Morfológia és Geometriai Modellezés Tanszék

• A szervezeti egység bevételei pozitív, kiadásai negatív előjellel kell szerepeljenek. A jelölt [1–3] keretekről bontást is kell adni. …

Δ	**❯ tárgyévi egyenleg**		-1 184 588		likviditás ❯		**»A«**
I	**❯ induló egyenleg · SZK keretekkel**	saját bevételek		pályázati keretek	közös kari keretek	IE∑	+13 437 856
		ISB	+169	IPT +9 232 082	I4K +4 205 605	IXK	–
	előbbiekből megelőlegezés ❯	ISE	–	IPE +9 117 000	I4E		
K	ÉPK költségvetési algoritmus szerinti keret ❯				KVA +84 210 000		+44 152 994
	BME bértámogatási keret ❯				KVB +25 100 238		–
	Tervezett alap bérköltség ❯				VBK -94 850 844		
	BME költségvetésben tervezett bevételek ❯	SBO	–	PTP +37 117 000	KMK -7 423 400		
		SBK	–		KAR		

T	**❯ tervezett további tárgyévi változások**	-45 337 582	
	❯ további saját bevétel [1]	–	TSB
	❯ további pályázati bevétel [1]	–	TPT
	❯ további saját bevételek és pályázati bevételek utáni hozzájárulás	–	T4H
	❯ egyetemen kívüli kiadás saját bevételre [2]	–	TSK
	❯ egyetemen kívüli kiadás pályázati bevételre [2]	-29 693 582	TPK
	kutatási kiadások ❯ -29,69 M		
	❯ egyetemen kívüli kiadás kari kezelésű keretekre [2]	-14 700 000	T4K
	óraadók tavasz / ősz járulékkal ❯ -4,50 M		
	kerkieg járulékkal ❯ -7,90 M		
	demonstrátorok tavasz / ősz ❯ -1,80 M		
	egyéb dologi kiadások ❯ -0,50 M		
	❯ keretmozgás egyetemen belül [3]	-230 000	T4E
	RRF szerver beszerzés ❯ -0,23 M		
	❯ keretmozgás karon belül [3]	-714 000	T4B
	rendszergazda ÉTM ❯ MGM ❯ 0,20 M		
	takarítás ❯ DH ❯ -1,00 M		
	laborhasználat URB > MGM ❯ 0,04 M		
	laborhasználat ÉPGÉP> MGM ❯ 0,05 M		
	❯ keretátadás, bérátvezetés saját bevételre	–	TSV
	❯ keretátadás, bérátvezetés pályázati bevételre	-16 655 500	TPV
		+16 655 500	T4V

Z	**❯ várható záró egyenleg · SZK keretekkel**	saját bevételek		pályázati keretek	közös kari keretek	ZE∑	+12 253 268
	számított záró egyenleg ❯	ZSB	+169	ZPS –	Z4K +12 253 099	ZXK	–

2025. június 18.

Dr. Sipos András tanszékvezető

● Építéstechnológiai és Építésmenedzsment Tanszék

• A szervezeti egység bevételei pozitív, kiadásai negatív előjellel kell szerepeljenek. A jelölt [1–3] keretekről bontást is kell adni. …

Δ	**› tárgyévi egyenleg**		2 726 409		likviditás ›		**»A«**

		saját bevételek		pályázati keretek		közös kari keretek		
I	**› induló egyenleg · SZK keretekkel**						IE∑	+8 196 563
		ISB	+474 349	IPT	—	I4K	+7 722 214	IXK —
	előbbiekből megelőlegezés ›	ISE	+190 000	IPE	—	I4E		

K	ÉPK költségvetési algoritmus szerinti keret ›				KVA	+75 610 000	+15 916 409
	BME bértámogatási keret ›				KVB	+26 930 160	—
	Tervezett alap bérköltség ›				VBK	-86 775 751	
	BME költségvetésben tervezett bevételek ›	SBO	—	PTP —	KMK	-38 000	
		SBK	+190 000		KAR		

T	**› tervezett további tárgyévi változások**	-13 190 000	
	› további saját bevétel [1]	—	TSB
	› további pályázati bevétel [1]	—	TPT
	› további saját bevételek és pályázati bevételek utáni hozzájárulás	—	T4H
	› egyetemen kívüli kiadás saját bevételre [2]	—	TSK
	› egyetemen kívüli kiadás pályázati bevételre [2]	—	TPK
	› egyetemen kívüli kiadás kari kezelésű keretekre [2]	-10 590 000	T4K
	óraadók tavasz / ősz járulékkal › -2,34 M		
	demonstrátorok tavasz / ősz › -0,72 M		
	konferencia regisztráció, fénymásolójavítás › -0,63 M		
	tárgyi beszerzések (rrf, víztisztító, projektor, LoRa) › -5,30 M		
	továbbképzés oktatóknak › -1,60 M		
	› keretmozgás egyetemen belül [3]	—	T4E
	› keretmozgás karon belül [3]	-2 600 000	T4B
	rendszergazda ÉTM › MGM › -0,20 M		
	takarítás › DH › -1,20 M		
	abalktisztítás, festés › -1,20 M		
	› keretátadás, bérátvezetés saját bevételre	—	TSV
	› keretátadás, bérátvezetés pályázati bevételre	—	TPV
		—	T4V

		saját bevételek		pályázati keretek		közös kari keretek		
Z	**› várható záró egyenleg · SZK keretekkel**						ZE∑	+10 922 972
	számított záró egyenleg ›	ZSB	+664 349	ZPS	—	Z4K	+10 258 623	ZXK —

2025. június 18.

Dr. Vidovszky István tanszékvezető

● Építészettörténeti és Műemléki Tanszék

• A szervezeti egység bevételei pozitív, kiadásai negatív előjellel kell szerepeljenek. A jelölt [1–3] keretekről bontást is kell adni. …

Δ	**› tárgyévi egyenleg**		9 741 030		likviditás ›		**»A«**

I	**› induló egyenleg · SZK keretekkel**	saját bevételek		pályázati keretek		közös kari keretek	IE∑ +30 832 859
		ISB	+24 469 681	IPT	+1 062 010	I4K +5 301 168	IXK –
	előbbiekből megelőlegezés ›	ISE	–	IPE	–	I4E	

K	ÉPK költségvetési algoritmus szerinti keret ›					KVA +80 670 000	+28 941 030
	BME bértámogatási keret ›					KVB +28 223 784	–
	Tervezett alap bérköltség ›					VBK -99 152 754	
	BME költségvetésben tervezett bevételek ›	SBO	+24 000 000	PTP	–	KMK -4 800 000	
		SBK	–			KAR	

T	**› tervezett további tárgyévi változások**	-19 200 000	
	› további saját bevétel [1]	–	TSB
	› további pályázati bevétel [1]	–	TPT
	› további saját bevételek és pályázati bevételek utáni hozzájárulás	–	T4H
	› egyetemen kívüli kiadás saját bevételre [2]	-19 200 000	TSK
	oktatói kifizetések › -19,20 M		
	› egyetemen kívüli kiadás pályázati bevételre [2]	–	TPK
	› egyetemen kívüli kiadás kari kezelésű keretekre [2]	–	T4K
	› keretmozgás egyetemen belül [3]	–	T4E
	› keretmozgás karon belül [3]	–	T4B
	› keretátadás, bérátvezetés saját bevételre	-4 800 000	TSV
	› keretátadás, bérátvezetés pályázati bevételre	–	TPV
		+4 800 000	T4V

Z	**› várható záró egyenleg · SZK keretekkel**	saját bevételek		pályázati keretek		közös kari keretek	ZE∑ +40 573 889
	számított záró egyenleg ›	ZSB	+24 469 681	ZPS	+1 062 010	Z4K +15 042 198	ZXK –

2025. június 18.

Dr. Krähling János tanszékvezető

● Épületenergetikai és Épületgépészeti Tanszék

• A szervezeti egység bevételei pozitív, kiadásai negatív előjellel kell szerepeljenek. A jelölt [1–3] keretekről bontást is kell adni. …

Δ	**❯ tárgyévi egyenleg**		-1 085 462		likviditás ❯		**»A«**

I	**❯ induló egyenleg · SZK keretekkel**	saját bevételek		pályázati keretek		közös kari keretek	IE∑ +17 006 370
		ISB	-101 841	IPT	—	I4K +17 108 211	IXK —
	előbbiekből megelőlegezés ❯	ISE	—	IPE	—	I4E	

K	ÉPK költségvetési algoritmus szerinti keret ❯				KVA	+33 140 000	+7 514 538
	BME bértámogatási keret ❯				KVB	+11 275 592	—
	Tervezett alap bérköltség ❯				VBK	-36 901 054	
	BME költségvetésben tervezett bevételek ❯	SBO	—	PTP	—	KMK —	
		SBK	—			KAR	

T	**❯ tervezett további tárgyévi változások**	-8 600 000	
	❯ további saját bevétel [1]	—	TSB
	❯ további pályázati bevétel [1]	—	TPT
	❯ további saját bevételek és pályázati bevételek utáni hozzájárulás	—	T4H
	❯ egyetemen kívüli kiadás saját bevételre [2]	—	TSK
	❯ egyetemen kívüli kiadás pályázati bevételre [2]	—	TPK
	❯ egyetemen kívüli kiadás kari kezelésű keretekre [2]	-10 550 000	T4K
	konzulensek tavasz / ősz járulékkal ❯ -5,00 M		
	szimulációs szoftvercsomag éves frissítése ❯ -0,25 M		
	keresetkiegészítések járulékkal ❯ -4,00 M		
	konferencia költségek ❯ -1,00 M		
	egyéb dologi kiadás ❯ -0,30 M		
	❯ keretmozgás egyetemen belül [3]	—	T4E
	❯ keretmozgás karon belül [3]	+1 950 000	T4B
	terembérleti díj ES tűzvédelmi szakmérnöki képzés ❯ 2,00 M		
	laborhasználat ÉPGÉP> MGM ❯ -0,05 M		
	❯ keretátadás, bérátvezetés saját bevételre	—	TSV
	❯ keretátadás, bérátvezetés pályázati bevételre	—	TPV
		—	T4V

Z	**❯ várható záró egyenleg · SZK keretekkel**	saját bevételek		pályázati keretek		közös kari keretek	ZE∑ +15 920 908
	számított záró egyenleg ❯	ZSB	-101 841	ZPS	—	Z4K +16 022 749	ZXK —

2025. június 18.

Dr. Harmathy Norbert tanszékvezetőhelyettes

● Épületszerkezettani Tanszék

• A szervezeti egység bevételei pozitív, kiadásai negatív előjellel kell szerepeljenek. A jelölt [1–3] keretekről bontást is kell adni. ...

Δ	**› tárgyévi egyenleg**		53 312		likviditás ›		**»A«**

		saját bevételek		pályázati keretek		közös kari keretek		
I	**› induló egyenleg · SZK keretekkel**						IE∑	+25 747 071
		ISB	+23 715 869	IPT	+1 446 616	I4K	+584 586	IXK —
	előbbiekből megelőlegezés ›	ISE	—	IPE	-929 474	I4E		

K	ÉPK költségvetési algoritmus szerinti keret ›				KVA	+93 940 000	+22 437 312
	BME bértámogatási keret ›				KVB	+40 690 509	—
	Tervezett alap bérköltség ›				VBK	-133 777 197	
	BME költségvetésben tervezett bevételek ›	SBO	+25 480 000	PTP	—	KMK	-5 396 000
		SBK	+1 500 000			KAR	

T	**› tervezett további tárgyévi változások**	-22 384 000	
	› további saját bevétel [1]	—	TSB
	› további pályázati bevétel [1]	—	TPT
	› további saját bevételek és pályázati bevételek utáni hozzájárulás	—	T4H
	› egyetemen kívüli kiadás saját bevételre [2]	-20 384 000	TSK
	oktatói kifizetések › -20,38 M		
	› egyetemen kívüli kiadás pályázati bevételre [2]	—	TPK
	› egyetemen kívüli kiadás kari kezelésű keretekre [2]	—	T4K
	› keretmozgás egyetemen belül [3]	—	T4E
	› keretmozgás karon belül [3]	-2 000 000	T4B
	terembérleti díj ES tűzvédelmi szakmérnöki képzés › -2,00 M		
	› keretátadás, bérátvezetés saját bevételre	-7 400 000	TSV
	› keretátadás, bérátvezetés pályázati bevételre	—	TPV
		+7 400 000	T4V

		saját bevételek		pályázati keretek		közös kari keretek		
Z	**› várható záró egyenleg · SZK keretekkel**						ZE∑	+25 800 383
	számított záró egyenleg ›	ZSB	+22 911 869	ZPS	+1 446 616	Z4K	+1 441 898	ZXK —

2025. június 18.

Dr. Takács Lajos tanszékvezető

● Exploratív Építészeti Tanszék

• A szervezeti egység bevételei pozitív, kiadásai negatív előjellel kell szerepeljenek. A jelölt ¹⁻³ keretekről bontást is kell adni. …

Δ	**› tárgyévi egyenleg**		-1 546 475		likviditás ›		**»A«**

I	**› induló egyenleg · SZK keretekkel**	saját bevételek	pályázati keretek		közös kari keretek	IE∑	+1 812 894
		ISB +5 000 000	IPT —	I4K	-3 187 106	IXK	—
	előbbiekből megelőlegezés ›	ISE —	IPE —	I4E			

K	ÉPK költségvetési algoritmus szerinti keret ›			KVA	+78 510 000	+2 690 955
	BME bértámogatási keret ›			KVB	+33 607 782	—
	Tervezett alap bérköltség ›			VBK	-109 426 827	
	BME költségvetésben tervezett bevételek ›	SBO —	PTP —	KMK	—	
		SBK —		KAR		

T	**› tervezett további tárgyévi változások**	-4 237 430	
	› további saját bevétel ¹	—	TSB
	› további pályázati bevétel ¹	—	TPT
	› további saját bevételek és pályázati bevételek utáni hozzájárulás	—	T4H
	› egyetemen kívüli kiadás saját bevételre ²	—	TSK
	› egyetemen kívüli kiadás pályázati bevételre ²	—	TPK
	› egyetemen kívüli kiadás kari kezelésű keretekre ²	-5 647 670	T4K
	óraadók 2024 ősz kifizetve 2025-ben › -1,66 M		
	óraadók 2024 ősz 2025 tavaszán fizetendő › -1,16 M		
	óraadók 2025 tavasz › -1,21 M		
	demonstrátorok 2025 tavasz › -0,83 M		
	demonstrátorok 2025 ősz › -0,40 M		
	folyóirat 2025 › -0,40 M		
	› keretmozgás egyetemen belül ³	—	T4E
	› keretmozgás karon belül ³	+1 410 240	T4B
	hivatalsegéd bére URB › EXP › 1,41 M		
	› keretátadás, bérátvezetés saját bevételre	-5 000 000	TSV
	› keretátadás, bérátvezetés pályázati bevételre	—	TPV
		+5 000 000	T4V

Z	**› várható záró egyenleg · SZK keretekkel**	saját bevételek	pályázati keretek		közös kari keretek	ZE∑	+266 419
	számított záró egyenleg ›	ZSB —	ZPS —	Z4K	+266 419	ZXK	—

2025. június 18.

Vasáros Zsolt DLA tanszékvezető

● Középülettervezési Tanszék

• A szervezeti egység bevételei pozitív, kiadásai negatív előjellel kell szerepeljenek. A jelölt [1–3] keretekről bontást is kell adni. …

Δ	**› tárgyévi egyenleg**		-787 241		likviditás ›		**»A«**

I	**› induló egyenleg · SZK keretekkel**	saját bevételek		pályázati keretek		közös kari keretek	IE∑ +12 421 844
		ISB	–	IPT	–	I4K +12 421 844	IXK –
	előbbiekből megelőlegezés ›	ISE	–	IPE	–	I4E	

K	ÉPK költségvetési algoritmus szerinti keret ›					KVA +97 330 000	+20 471 375
	BME bértámogatási keret ›					KVB +32 454 504	–
	Tervezett alap bérköltség ›					VBK -109 313 129	
	BME költségvetésben tervezett bevételek ›	SBO	–	PTP	–	KMK –	
		SBK	–			KAR	

T › tervezett további tárgyévi változások -21 258 616

› további saját bevétel [1]	– TSB
› további pályázati bevétel [1]	– TPT
› további saját bevételek és pályázati bevételek utáni hozzájárulás	– T4H
› egyetemen kívüli kiadás saját bevételre [2]	– TSK
› egyetemen kívüli kiadás pályázati bevételre [2]	– TPK
› egyetemen kívüli kiadás kari kezelésű keretekre [2]	-20 204 616 T4K
demonstrátorok (tavasz, ősz) › -1,00 M	
külsős oktatók (tavasz, ősz) › -8,43 M	
folyóiratok › -0,96 M	
Alberto Veiga vendégelőadó szállás, repülőjegy, stb. › -0,35 M	
tanszéki évkönyv grafikai tervezése, fordítása, lektorálása › -2,40 M	
szept-nov új adjunktus és tanársegéd › -3,71 M	
szeptemberi tanulmányút busz és szállása › -2,50 M	
takarítás kerkieg › -0,60 M	
DKÖP ösztöndíj kieg › -0,25 M	
› keretmozgás egyetemen belül [3]	-554 000 T4E
nyomtató és monitor RRF rezsi › -0,20 M	
ablaktisztítás, mosoda, telefon, posta, irodaszer › -0,35 M	
› keretmozgás karon belül [3]	-500 000 T4B
2 laptop a DH-tól › -0,50 M	
› keretátadás, bérátvezetés saját bevételre	– TSV
› keretátadás, bérátvezetés pályázati bevételre	– TPV
	– T4V

Z	**› várható záró egyenleg · SZK keretekkel**	saját bevételek		pályázati keretek		közös kari keretek	ZE∑ +11 634 603
	számított záró egyenleg ›	ZSB	–	ZPS	–	Z4K +11 634 603	ZXK –

2025. június 18.

Szabó Levente DLA tanszékvezető

● Lakóépülettervezési Tanszék

• A szervezeti egység bevételei pozitív, kiadásai negatív előjellel kell szerepeljenek. A jelölt ¹⁻³ keretekről bontást is kell adni. …

Δ	**› tárgyévi egyenleg**		2 909 768		likviditás ›		**»A«**

		saját bevételek		pályázati keretek		közös kari keretek		
I	**› induló egyenleg · SZK keretekkel**						IE∑	-102 879
		ISB	+4 344 090	IPT	+211 182	I4K	-4 658 151	IXK	—
	előbbiekből megelőlegezés ›	ISE	+2 200 000	IPE	+1 628 543	I4E			

K	ÉPK költségvetési algoritmus szerinti keret ›				KVA	+82 320 000	+7 619 768
	BME bértámogatási keret ›				KVB	+30 268 632	—
	Tervezett alap bérköltség ›				VBK	-104 968 864	
	BME költségvetésben tervezett bevételek ›	SBO	—	PTP	—	KMK	—
		SBK	—			KAR	

T	**› tervezett további tárgyévi változások**	-4 710 000	
	› további saját bevétel ¹	—	TSB
	› további pályázati bevétel ¹	—	TPT
	› további saját bevételek és pályázati bevételek utáni hozzájárulás	—	T4H
	› egyetemen kívüli kiadás saját bevételre ²	—	TSK
	› egyetemen kívüli kiadás pályázati bevételre ²	—	TPK
	› egyetemen kívüli kiadás kari kezelésű keretekre ²	-4 310 000	T4K
	2024/25/2 külsősök › -1,50 M		
	2025/26/1 külsősök › -4,00 M		
	2024/25/2 - 2025/26/1 demonstrátorok › -1,50 M		
	Folyóiratok éves szinten › -0,60 M		
	Máthé Dóra 50% átvezetés DH › 3,29 M		
	› keretmozgás egyetemen belül ³	-100 000	T4E
	Gépész Kar - keretátadás › -0,10 M		
	› keretmozgás karon belül ³	-300 000	T4B
	takarítás › DH › -0,30 M		
	› keretátadás, bérátvezetés saját bevételre	-2 000 000	TSV
	› keretátadás, bérátvezetés pályázati bevételre	—	TPV
		+2 000 000	T4V

		saját bevételek		pályázati keretek		közös kari keretek		
Z	**› várható záró egyenleg · SZK keretekkel**						ZE∑	+2 806 889
	számított záró egyenleg ›	ZSB	+2 344 090	ZPS	+211 182	Z4K	+251 617	ZXK	—

2025. június 18.

Nagy Márton Kálmán DLA tanszékvezető

● Rajzi és Formaismereti Tanszék

• A szervezeti egység bevételei pozitív, kiadásai negatív előjellel kell szerepeljenek. A jelölt [1–3] keretekről bontást is kell adni. …

Δ	**› tárgyévi egyenleg**		1 306 002		likviditás ›		**»A«**

I	**› induló egyenleg · SZK keretekkel**	saját bevételek		pályázati keretek		közös kari keretek	IE∑ +3 508 865
		ISB	+2 432 854	IPT	–	I4K +1 076 011	IXK –
	előbbiekből megelőlegezés ›	ISE	–	IPE	–	I4E	

K	ÉPK költségvetési algoritmus szerinti keret ›				KVA	+69 780 000	+56 997 341
	BME bértámogatási keret ›				KVB	+29 080 776	–
	Tervezett alap bérköltség ›				VBK	-98 154 774	
	BME költségvetésben tervezett bevételek ›	SBO	+69 614 174	PTP	–	KMK -14 072 835	
		SBK	+750 000			KAR	

T	**› tervezett további tárgyévi változások**	-55 691 339	
	› további saját bevétel [1]	–	TSB
	› további pályázati bevétel [1]	–	TPT
	› további saját bevételek és pályázati bevételek utáni hozzájárulás	–	T4H
	› egyetemen kívüli kiadás saját bevételre [2]	-55 691 339	TSK
	oktatói kifizetések › -55,69 M		
	› egyetemen kívüli kiadás pályázati bevételre [2]	–	TPK
	› egyetemen kívüli kiadás kari kezelésű keretekre [2]	–	T4K
	› keretmozgás egyetemen belül [3]	–	T4E
	› keretmozgás karon belül [3]	–	T4B
	rajzi felvételi › DH Ha költségvetési hiányunk lesz nem kívánjuk fizetni		
	› keretátadás, bérátvezetés saját bevételre	-14 072 900	TSV
	› keretátadás, bérátvezetés pályázati bevételre	–	TPV
		+14 072 900	T4V

Z	**› várható záró egyenleg · SZK keretekkel**	saját bevételek		pályázati keretek		közös kari keretek	ZE∑ +4 814 867
	számított záró egyenleg ›	ZSB	+3 032 789	ZPS	–	Z4K +1 782 078	ZXK –

2025. június 18.

Molnár Csaba DLA tanszékvezető

● Szilárdságtani Tartószerkezeti Tanszék

• A szervezeti egység bevételei pozitív, kiadásai negatív előjellel kell szerepeljenek. A jelölt [1–3] keretekről bontást is kell adni. …

Δ	**› tárgyévi egyenleg**	-19 112 382			likviditás ›		**»A«**

I	**› induló egyenleg · SZK keretekkel**	saját bevételek		pályázati keretek		közös kari keretek	IE∑ +56 576 948
		ISB	+31 779 680	IPT	+22 444 670	I4K +2 352 598	IXK —
	előbbiekből megelőlegezés ›	ISE	+15 182 145	IPE	+8 028 000	I4E	

K	ÉPK költségvetési algoritmus szerinti keret ›					KVA +98 030 000	+29 097 188
	BME bértámogatási keret ›					KVB +33 319 632	—
	Tervezett alap bérköltség ›					VBK -118 354 844	
	BME költségvetésben tervezett bevételek ›	SBO	+5 600 000	PTP	+8 028 000	KMK -4 025 600	
		SBK	+6 500 000			KAR	

T	**› tervezett további tárgyévi változások**	-48 209 570	
›	további saját bevétel [1]	—	TSB
›	további pályázati bevétel [1]	—	TPT
›	további saját bevételek és pályázati bevételek utáni hozzájárulás	—	T4H
›	egyetemen kívüli kiadás saját bevételre [2]	-6 000 000	TSK
	bérkiegészítés › -6,00 M		
›	egyetemen kívüli kiadás pályázati bevételre [2]	-28 867 070	TPK
	kutatási kiadások › -28,87 M		
›	egyetemen kívüli kiadás kari kezelésű keretekre [2]	-13 342 500	T4K
	óraadók tavasz / ősz járulékkal › -6,00 M		
	demonstrátorok tavasz / ősz › -1,80 M		
	egyéb dologi kiadások › -3,00 M		
	új munkatársak bére (1,5 tanársegéd szeptembertől) › -2,54 M		
›	keretmozgás egyetemen belül [3]	—	T4E
›	keretmozgás karon belül [3]	—	T4B
	morfológia átoktatás		
›	keretátadás, bérátvezetés saját bevételre	-2 420 000	TSV
›	keretátadás, bérátvezetés pályázati bevételre	-1 605 600	TPV
		+4 025 600	T4V

Z	**› várható záró egyenleg · SZK keretekkel**	saját bevételek		pályázati keretek		közös kari keretek	ZE∑ +37 464 566
	számított záró egyenleg ›	ZSB	+35 459 680	ZPS	—	Z4K +2 004 886	ZXK —

2025. június 18.

Dr. Várkonyi Péter tanszékvezető

● Urbanisztika Tanszék

• A szervezeti egység bevételei pozitív, kiadásai negatív előjellel kell szerepeljenek. A jelölt [1–3] keretekről bontást is kell adni. …

Δ	**› tárgyévi egyenleg**		-7 935 766		likviditás ›		**»A«**

I	**› induló egyenleg · SZK keretekkel**	saját bevételek	pályázati keretek		közös kari keretek	IE∑	+22 483 085
		ISB +3 501 173	IPT +19 013 144		I4K -31 232	IXK	—
	előbbiekből megelőlegezés ›	ISE +3 800 000	IPE +7 416 666		I4E		

K	ÉPK költségvetési algoritmus szerinti keret ›				KVA +106 460 000		+60 274 474
	BME bértámogatási keret ›				KVB +33 977 292		—
	Tervezett alap bérköltség ›				VBK -123 853 537		
	BME költségvetésben tervezett bevételek ›	SBO +22 490 000	PTP +32 123 399		KMK -10 922 680		
		SBK —			KAR		

T	**› tervezett további tárgyévi változások**	-68 210 240	
	› további saját bevétel [1]	—	TSB
	› további pályázati bevétel [1]	—	TPT
	› további saját bevételek és pályázati bevételek utáni hozzájárulás	—	T4H
	› egyetemen kívüli kiadás saját bevételre [2]	-8 000 000	TSK
	óraadók tavasz / ősz járulékkal › -8,00 M		
	› egyetemen kívüli kiadás pályázati bevételre [2]	-44 000 000	TPK
	kutatási kiadások › -40,00 M		
	egyéb dologi kiadások › -4,00 M		
	› egyetemen kívüli kiadás kari kezelésű keretekre [2]	-14 800 000	T4K
	óraadók tavasz / ősz járulékkal › -4,00 M		
	demonstrátorok tavasz / ősz › -0,80 M		
	keresetkiegészítés járulékkal › -10,00 M		
	› keretmozgás egyetemen belül [3]	—	T4E
	› keretmozgás karon belül [3]	-1 410 240	T4B
	hivatalsegéd bére URB › EXP › -1,41 M		
	› keretátadás, bérátvezetés saját bevételre	-4 498 000	TSV
	› keretátadás, bérátvezetés pályázati bevételre	-6 424 700	TPV
		+10 922 700	T4V

Z	**› várható záró egyenleg · SZK keretekkel**	saját bevételek	pályázati keretek		közös kari keretek	ZE∑	+14 547 319
	számított záró egyenleg ›	ZSB +13 493 173	ZPS +711 843		Z4K +342 303	ZXK	—

2025. június 18.

Dr. Szabó Árpád tanszékvezető

● Csonka Pál Doktori Iskola

• A szervezeti egység bevételei pozitív, kiadásai negatív előjellel kell szerepeljenek. A jelölt [1–3] keretekről bontást is kell adni. …

Δ	**› tárgyévi egyenleg**		15 047 200		likviditás ›		**»A«**

I	**› induló egyenleg · SZK keretekkel**	saját bevételek	pályázati keretek		közös kari keretek	IE∑	+2 513 776
		ISB +59 500	IPT –		I4K +2 454 276	IXK	+2 100 000
	előbbiekből megelőlegezés ›	ISE –	IPE –		I4E		

K	ÉPK költségvetési algoritmus szerinti keret ›			KVA	+19 203 600	+15 047 200
	BME bértámogatási keret ›			KVB	–	–
	Tervezett alap bérköltség ›			VBK	-4 203 600	
	BME költségvetésben tervezett bevételek ›	SBO +59 000	PTP –	KMK	-11 800	
		SBK –		KAR		

T	**› tervezett további tárgyévi változások**	–	
	› további saját bevétel [1]	–	TSB
	› további pályázati bevétel [1]	–	TPT
	› további saját bevételek és pályázati bevételek utáni hozzájárulás	–	T4H
	› egyetemen kívüli kiadás saját bevételre [2]	–	TSK
	› egyetemen kívüli kiadás pályázati bevételre [2]	–	TPK
	› egyetemen kívüli kiadás kari kezelésű keretekre [2]	–	T4K
	› keretmozgás egyetemen belül [3]	–	T4E
	› keretmozgás karon belül [3]	–	T4B
	› keretátadás, bérátvezetés saját bevételre	–	TSV
	› keretátadás, bérátvezetés pályázati bevételre	–	TPV
		–	T4V

Z	**› várható záró egyenleg · SZK keretekkel**	saját bevételek	pályázati keretek		közös kari keretek	ZE∑	+17 560 976
	számított záró egyenleg ›	ZSB +118 500	ZPS –		Z4K +17 442 476	ZXK	+2 100 000

2025. június 18.

prof. Domokos Gábor d.i.vezető

● Építőművészeti Doktori Iskola

• A szervezeti egység bevételei pozitív, kiadásai negatív előjellel kell szerepeljenek. A jelölt [1–3] keretekről bontást is kell adni. …

Δ	**› tárgyévi egyenleg**		1 996 338		likviditás ›		**»A«**
I	**› induló egyenleg · SZK keretekkel**	saját bevételek		pályázati keretek		közös kari keretek	IE∑ +11 147 143
		ISB	+1 208 040	IPT	—	I4K +9 939 103	IXK +2 800 000
	előbbiekből megelőlegezés ›	ISE	—	IPE	—	I4E	

K	ÉPK költségvetési algoritmus szerinti keret ›				KVA	+24 464 880	+16 832 640
	BME bértámogatási keret ›				KVB	—	—
	Tervezett alap bérköltség ›				VBK	-9 464 880	
	BME költségvetésben tervezett bevételek ›	SBO	+2 290 800	PTP	—	KMK -458 160	
		SBK	—			KAR	

T	**› tervezett további tárgyévi változások**	-14 836 302	
	› további saját bevétel [1]	—	TSB
	› további pályázati bevétel [1]	—	TPT
	› további saját bevételek és pályázati bevételek utáni hozzájárulás	—	T4H
	› egyetemen kívüli kiadás saját bevételre [2]	-3 647 080	TSK
	opponenciák, külsős bizottsági tagságok › -3,65 M		
	› egyetemen kívüli kiadás pályázati bevételre [2]	—	TPK
	› egyetemen kívüli kiadás kari kezelésű keretekre [2]	-11 189 222	T4K
	open lecture alkalmak › -0,84 M		
	szakmai tanulmányút 2025. május › -2,86 M		
	doktori tárgyak oktatóinak tiszteletdíja › -1,37 M		
	tanulmánykötet (terv) › -5,00 M		
	ÉDI bizottságok kerkieg (terv) › -1,13 M		
	› keretmozgás egyetemen belül [3]	—	T4E
	› keretmozgás karon belül [3]	—	T4B
	› keretátadás, bérátvezetés saját bevételre	—	TSV
	› keretátadás, bérátvezetés pályázati bevételre	—	TPV
		—	T4V

Z	**› várható záró egyenleg · SZK keretekkel**	saját bevételek		pályázati keretek		közös kari keretek	ZE∑ +13 143 481
	számított záró egyenleg ›	ZSB	-148 240	ZPS	—	Z4K +13 291 721	ZXK +2 800 000

2025. június 18.

Szabó Levente DLA d.i.vezető